

Plugins im JTL Shop 5

JTL Shop Suchbegriff Favoriten Deutsch

Plugin-Manager

Plugins erweitern den Funktionsumfang von JTL-Shop, ohne den Kern zu verändern. Im **JTL-Extension Store** finden Sie zahlreiche Erweiterungen für Ihren Shop. Aktive Plugins können jederzeit deaktiviert bzw. komplett deinstalliert werden. Bitte installieren Sie keine Plugins, deren Ursprung Ihnen nicht bekannt ist.

Sicherheitshinweis: Plugins haben Zugriff auf die gesamte Datenbank von JTL-Shop.

Aktiviert **10** Deaktiviert **1** Probleme **0** Vorhanden **1** Fehlerhaft **0** Upload

INSTALLIERTE PLUGINS

	NAME	VERSION	ONLINESHOP-VERSION	INSTALLIERT AM	VERZEICHNIS	SPRACHVARIABLEN	LINKGRUPPEN	LIZENZ	AKTIONEN
<input type="checkbox"/>	JTL Debug	2.0.0	>= 5.0.0-beta.3	13.01.2021 10:39	jtl_debug				
<input type="checkbox"/>	NETZdingeDE Ajax Suche (Live Suche)	1.0.1	>= 5.0.0	28.01.2021 19:47	netzdingeDE_ajax_suche				
<input type="checkbox"/>	NETZdingeDE Angebot anfragen	1.0.0	>= 5.0.0	20.02.2021 14:19	netzdingeDE_angebot_anfordern				
<input type="checkbox"/>	NETZdingeDE Consentmanager	1.0.1	>= 5.0.0	05.02.2021 13:48	netzdingeDE_consentmanager				
<input type="checkbox"/>	NETZdingeDE Google Codes	1.3.2	>= 5.0.0	16.02.2021 18:28	netzdingeDE_google_codes				
<input type="checkbox"/>	NETZdingeDE Gruppenstaffel	1.0.0	>= 5.0.0	18.01.2021 15:33	netzdingeDE_gruppenstaffel				
<input type="checkbox"/>	NETZdingeDE Überverkäufe erlauben	1.0.0	>= 5.0.0	16.02.2021 22:01	netzdingeDE_allow_overselling				
<input type="checkbox"/>	NETZdingeDE Unterkategorie-Artikel in Oberkategorie	1.0.0	>= 5.0.0	05.02.2021 13:48	netzdingeDE_subcat2topcat				
<input type="checkbox"/>	NETZdingeDE Zahlungsarten sperren	1.0.0	>= 5.0.0	15.02.2021 15:05	netzdingeDE_payment4companies				

☐ Alle auswählen

Deinstallieren **Deaktivieren**



Plugins im JTL Shop 5



René Kaltschmidt

- ➔ JTL Shop Plugins seit 2012
- ➔ davor Händler im Lebensmittelbereich mit 3 Shops + Marktplätzen
- ➔ aktuell 2 kleine eigene Shops + Marktplätze als „Spielwiese“



René Kaltschmidt

Plugins im JTL Shop 5

- ① Was sind Plugins?
- ① Welche Voraussetzungen?
- ① Wie werden Plugins installiert?
- ① Was ist mit Shop 4 Lizenzen?
- ① Was kosten Plugins?



Plugins im JTL Shop 5

- ① Was sind Plugins?
 - ➔ Funktionen Frontend / Backend
 - ➔ Design- / Layout-gebend
 - ➔ Zahlarten
 - ➔ Portlets / Blueprints für Onpage Composer



Plugins im JTL Shop 5

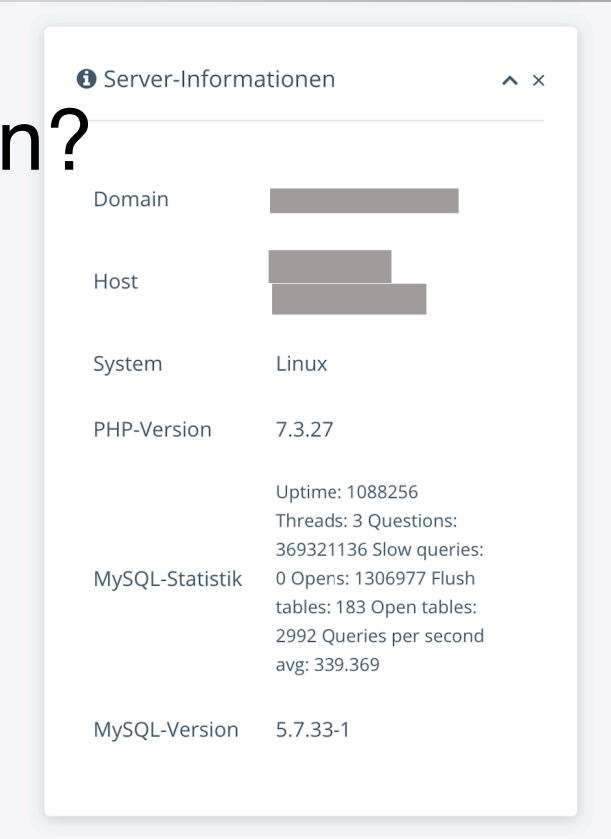
- ② Welche Voraussetzungen?
 - ➞ Lizenz
 - ➞ Shopversion
 - ➞ eventuell ionCube Loader (Hosting Anbieter fragen)
 - ➞ eventuell abhängige Lizenzen



Plugins im JTL Shop 5

② Welche Voraussetzungen?

- ➡ richtige PHP Version
(Shop Backend Dashboard)



The screenshot displays the 'Server-Informationen' (Server Information) section of the JTL Shop Backend Dashboard. It provides a summary of the server's configuration and status. The information is organized into several rows, with some values redacted by grey bars. The 'Domain' and 'Host' fields are redacted. The 'System' is listed as 'Linux'. The 'PHP-Version' is '7.3.27'. The 'MySQL-Statistik' (MySQL Statistics) section provides detailed performance metrics, including uptime, threads, questions, slow queries, opens, flush tables, open tables, queries per second, and average query time. The 'MySQL-Version' is '5.7.33-1'.

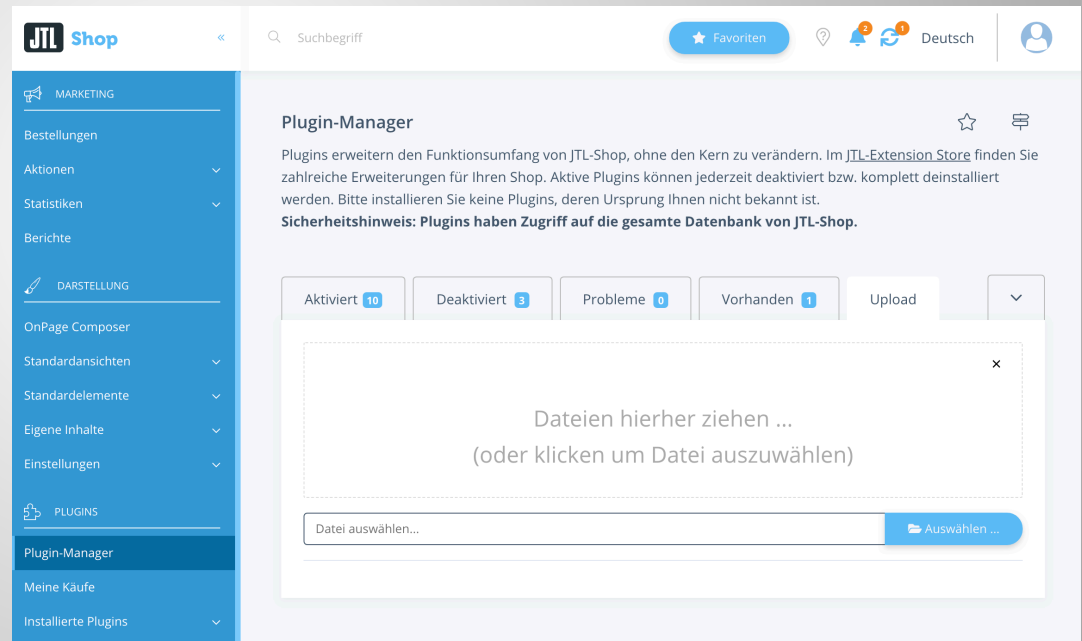
Server-Informationen	
Domain	[Redacted]
Host	[Redacted]
System	Linux
PHP-Version	7.3.27
MySQL-Statistik	Uptime: 1088256 Threads: 3 Questions: 369321136 Slow queries: 0 Opens: 1306977 Flush tables: 183 Open tables: 2992 Queries per second avg: 339.369
MySQL-Version	5.7.33-1



Plugins im JTL Shop 5

❓ Wie werden Plugins installiert?

- ➔ klassisch über Backend- oder FTP Upload
- ➔ in /plugins, nicht mehr /includes/plugins



Plugins im JTL Shop 5

② Wie werden Plugins installiert?

➔ Über den neuen JTL Extension Store

The screenshot shows the JTL Extension Store interface. At the top, there's a navigation bar with 'JTL Extension Store', 'Design & Darstellung', and 'Lösungen & Erweiterungen'. A search bar is on the right. The main content area features a promotional banner for 'relevo.nz' with the headline 'Hol' deine Shop-Besucher zurück und mach sie zu Käufern!'. Below this, there's a section titled 'Plugins für JTL-Shop 5 entdecken' which displays four plugin cards:

- AGB-Schnittstelle der IT-Recht Kanzlei**: A free plugin for automated use of the IT-Recht Kanzlei AGB service. Provided by IT-Recht Kanzlei.
- Amazon Pay**: A plugin for new customer acquisition through Amazon Pay. Provided by Solution 360 GmbH. It is free of charge.
- Angebot anfordern by NETZdinge.de**: A plugin to allow customers to request offers for products or the entire shop. Provided by NETZdinge.de. Price: 199,00 €.
- Artikelübergreifende Staffelpreise - Gruppenstaffel Plugin**: A plugin for group discounts on various articles. Provided by NETZdinge.de. Price: 130,00 €.



Plugins im JTL Shop 5

➡ Plugin auswählen

➡ Informationen lesen

➡ „Testen“ wählen

The screenshot shows the JTL Shop 5 interface. At the top, there's a navigation bar with 'JTL Extension Store', 'Design & Darstellung', and 'Lösungen & Erweiterungen'. A search bar is on the right. Below the navigation bar, the breadcrumb trail reads 'Startseite / Lösungen & Erweiterungen / Angebot anfordern by NETZdinge.de'. The main content area features a video player showing a preview of the plugin. To the right of the video, the title 'Angebot anfordern by NETZdinge.de' is displayed, followed by 'Artikelnummer: exs_NETZ_291', 'Kategorie: Lösungen & Erweiterungen', and 'Hersteller: NETZdinge.de'. Below this, it states 'Subskription inklusive' and 'Support durch NETZdinge.de'. A section for 'Aufpreispflichtige Optionen' includes a checkbox for 'Installationsservice + 35,00 €'. The price is listed as 'ab 199,00 €' with 'zzgl. gesetzlicher USt.'. A green status bar indicates 'Sofort verfügbar'. At the bottom, there's a red box around the 'Testen' button, with an arrow pointing to it. To the right of the 'Testen' button is an orange button labeled 'Jetzt auschecken' with a shopping cart icon. Below the main content, there's a 'Beschreibung' section with a link to the plugin's documentation and a 'Key Facts' section with a 'Kundenbindung' fact.



Plugins im JTL Shop 5

➔ anmelden

JTL Checkout

Sie benötigen einen JTL-Kundenaccount, um mit Ihrer Bestellung fortzufahren.

AnmeldenNeu registrieren




René Kaltschmidt

18. JTL - Stammtisch Dresden | 13.04.2021

Plugins im JTL Shop 5

➔ „bestellen“

JTL Checkout

**Angebot anfordern by NETZdinge.de**
[Details zum Artikel](#)

Art.-Nr.: exs_NETZ_291
Verkäufer: [NETZdinge.de](#)

[Testlizenz](#)

0,00 EUR

Zwischensumme ohne MwSt.: 0,00 EUR
zzgl. MwSt. 19%: 0,00 EUR
Gesamtsumme: 0,00 EUR

Rechnungsadresse

NETZdinge.de
René Kaltschmidt
Schillerstraße 64
03046 Cottbus
Deutschland

[Jetzt bestellen](#)



René Kaltschmidt

18. JTL - Stammtisch Dresden | 13.04.2021

Plugins im JTL Shop 5

➔ nun vorhanden in
„Meine Käufe“ unter
„ungebundene
Lizenzen“

➔ „an diesen Onlineshop
binden“ klicken

The screenshot shows the JTL Shop interface. The left sidebar contains a menu with the following items: MARKETING, Bestellungen, Aktionen, Statistiken, Berichte, DARSTELLUNG, OnPage Composer, Standardansichten, Standardelemente, Eigene Inhalte, Einstellungen, PLUGINS, Plugin-Manager, Meine Käufe, Installierte Plugins, and ADMINISTRATION. The 'Meine Käufe' section is active, displaying a list of plugins. The table below shows the details of the plugins, with the last row highlighted by a red box and an arrow pointing to the 'An diesen Onlineshop binden' button.

ID	NAME	TYP	ENTWICKELT VON	AKTION
exs_NETZ_219	Google Analytics, Ads (Adwords), Tag Manager, A/B Tests by NETZdinge.de Details	Entwicklung	NETZdinge.de	An diesen Onlineshop binden
exs_NETZ_245	Artikelübergreifende Staffelpreise - Gruppenstaffel Plugin Details	Entwicklung	NETZdinge.de	An diesen Onlineshop binden
exs_NETZ_281	Live Ajax Suche by NETZdinge.de Details	Entwicklung	NETZdinge.de	An diesen Onlineshop binden
exs_NETZ_291	Angebot anfordern by NETZdinge.de Details	Test	NETZdinge.de	An diesen Onlineshop binden



Plugins im JTL Shop 5

➡ nun vorhanden in
„Meine Käufe“ unter
„gebundene
Lizenzen“

➡ „Installieren“ klicken

The screenshot shows the JTL Shop interface. On the left is a blue sidebar with a menu. The main content area displays a list of plugins under the 'Meine Käufe' section. The third plugin, 'Angebot anfordern by NETZdinge.de' (exs_NETZ_291), is highlighted with a red rectangular box. An arrow points from the top right towards the 'Installieren' button of this plugin. The interface includes a search bar, a language selector set to 'Deutsch', and buttons for 'Favoriten', 'Alle installieren', and 'Alle Extensions aktualisieren'.

Plugin ID	Plugin Name	Version	Status	Buttons
exs_NETZ_289	Unterkategorie-Artikel zur Oberkategorie by NETZdinge.de	1.0.0	Entwicklung gültig	
exs_NETZ_293	Zahlungsarten für Privatkunden sperren by NETZdinge.de	1.0.0	Entwicklung gültig	
exs_NETZ_291	Angebot anfordern by NETZdinge.de	Version 1.0.0 verfügbar	Test	Installieren, Lizenz kaufen



Plugins im JTL Shop 5

➡ nun vorhanden im
„Plugin-Manager“
unter „Aktiviert“

➡ fertig

JTL Shop

Suchbegriff

★ Favoriten

Deutsch

kein(!) Lizenzschlüssel

NAME	VERSION	ONLINESHOP-VERSION	INSTALLIERT AM	VERZEICHNIS	SPRACHVARIABLEN	LINKGRUPPEN	LIZENZ	AKTIONEN
<input type="checkbox"/> JTL Debug	2.0.0	>= 5.0.0-beta.3	13.01.2021 10:39	jtl_debug				
<input type="checkbox"/> NETZdingeDE Ajax	1.0.1	>= 5.0.0	28.01.2021 19:47	netzdingeDE_ajax_suche				
<input type="checkbox"/> NETZdingeDE Angebot anfragen	1.0.0	>= 5.0.0	20.02.2021 14:19	netzdingeDE_angebot_anfordern				
<input type="checkbox"/> NETZdingeDE Consentmanager	1.0.1	>= 5.0.0	05.02.2021 13:48	netzdingeDE_consentmanager				
<input type="checkbox"/> NETZdingeDE Google Codes	1.3.2	>= 5.0.0	16.02.2021 18:28	netzdingeDE_google_codes				
<input type="checkbox"/> NETZdingeDE Gruppenstaffel	1.0.0	>= 5.0.0	18.01.2021 15:33	netzdingeDE_gruppenstaffel				
<input type="checkbox"/> NETZdingeDE Unterkategorie-Artikel in Oberkategorie	1.0.0	>= 5.0.0	05.02.2021 13:48	netzdingeDE_subcat2topcat				
<input type="checkbox"/> NETZdingeDE Zahlungsarten sperren	1.0.0	>= 5.0.0	15.02.2021 15:05	netzdingeDE_payment4companies				

Plugin-Einstellungen

Plugin-Sprachvariablen



Plugins im JTL Shop 5

➡ nach dem Testen:
„Lizenz kaufen“ oder

NETZdinge.de

Suchbegriff

MARKETING

Bestellungen

Aktionen

Statistiken

Berichte

DARSTELLUNG

OnPage Composer

exs_NETZ_289 Unterkategorie-Artikel zur Oberkategorie by NETZdinge.de 1.0.0 Entwicklung gültig

exs_NETZ_293 Zahlungsarten für Privatkunden sperren by NETZdinge.de 1.0.0 Entwicklung gültig

exs_NETZ_291 Angebot anfordern by NETZdinge.de Version 1.0.0 verfügbar Installieren Test **Achtung: Lizenz nur noch gültig bis 26.04.2021** Lizenz kaufen

Alle installieren

Alle Extensions aktualisieren

Ungebundene Lizenzen

Zurück

Meine Erweiterungen

LIC-123456 Domain Typ Status

13 Lizenzen Seite 1 von 1

Erweiterung	Domain	Lizenz	Erstellt am	Status
Angebot anfordern by NETZdinge.de JTL-Shop 5	preisseo.de	Testlizenz	Gekauft am 12.04.2021	Gültig bis 26.04.2021
Zahlungsarten für Privatkunden sperren by NETZdinge.de JTL-Shop 5	preisseo.de	Dev-Lizenz	Gekauft am 15.02.2021	
Unterkategorie-Artikel zur Oberkategorie by NETZdinge.de JTL-Shop 5	preisseo.de	Dev-Lizenz	Gekauft am 05.02.2021	Aktiv
Live Ajax Suche by NETZdinge.de JTL-Shop 5		Dev-Lizenz	Gekauft am 05.02.2021	Aktiv

Letzt kaufen
Domain lösen
Support kontaktieren
Anleitung

➡ Das Plugin deinstallieren, löschen und im JTL Kundencenter unter „Produkte“, „ExtensionStore“, „Meine Erweiterungen“ die Domain wieder lösen



Plugins im JTL Shop 5

➔ Neu im „Plugin-Manager“:

Plugins vom Server löschen!

JTL Shop << 🔍 Suchbegriff ⭐ Favoriten 📍 📢 2 🔄 1 Deutsch 👤

MARKETING

- Bestellungen
- Aktionen
- Statistiken
- Berichte

DARSTELLUNG

- OnPage Composer
- Standardansichten
- Standardelemente
- Eigene Inhalte
- Einstellungen

PLUGINS

- Plugin-Manager**
- Meine Käufe
- Installierte Plugins

ADMINISTRATION

- Freischaltung
- Import

Plugin-Manager ☆ 📄

Plugins erweitern den Funktionsumfang von JTL-Shop, ohne den Kern zu verändern. Im [JTL-Extension Store](#) finden Sie zahlreiche Erweiterungen für Ihren Shop. Aktive Plugins können jederzeit deaktiviert bzw. komplett deinstalliert werden. Bitte installieren Sie keine Plugins, deren Ursprung Ihnen nicht bekannt ist.

Sicherheitshinweis: Plugins haben Zugriff auf die gesamte Datenbank von JTL-Shop.

Aktiviert 9 Deaktiviert 3 Probleme 0 Vorhanden 1 Fehlerhaft 0 Upload

VERFÜGBARE PLUGINS (NICHT INSTALLIERT)

	NAME	ONLINESHOP-VERSION	VERSION	VERZEICHNIS
<input type="checkbox"/>	JTL Test Beispiel-Plugin für JTL-Shop 5+	>= 5.0.0-beta.3	1.0.2	jtl_test

☐ Alle auswählen **Löschen** Installieren



René Kaltschmidt

18. JTL - Stammtisch Dresden | 13.04.2021

Plugins im JTL Shop 5

- ② Was ist mit Shop 4 Lizenzen?
 - ➔ kommt auf den Plugin-Anbieter an
 - ➔ NETZdinge.de Lizenzen gelten auch für JTL Shop 5
 - ➔ gültige Subscription vorausgesetzt



Plugins im JTL Shop 5

- ② Was kosten Plugins?
 - ➔ kostenlos - ∞
 - ➔ immer erst testen!



Plugins im JTL Shop 5

② Fragen?

❗ Vielen Dank für die Aufmerksamkeit!



René Kaltschmidt

18. JTL - Stammtisch Dresden | 13.04.2021